


Démarrer un appel en conférence

Créez une conférence et appelez plusieurs interlocuteurs connectés dans votre liste de contacts XpertEye.

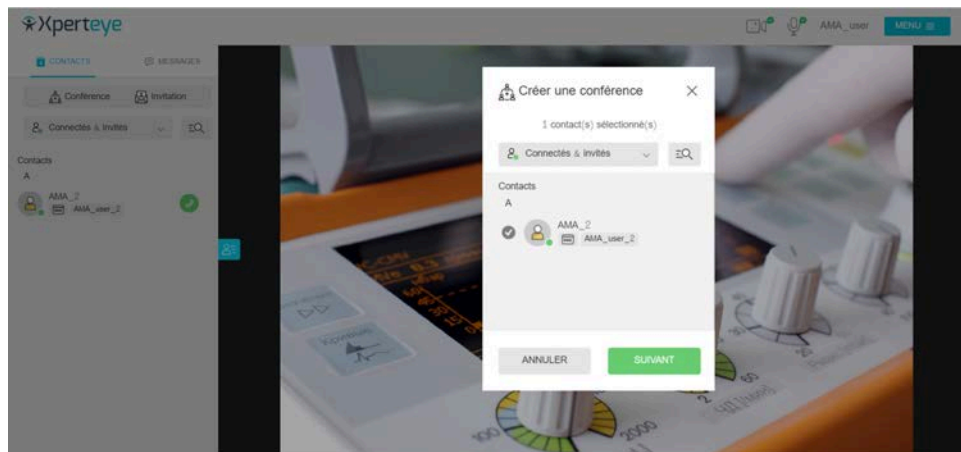
Avant de commencer:

- Assurez-vous d'être connecté à Internet et à XpertEye.
- Vérifiez que vous êtes sur la même région du serveur que vos contacts.

1. Cliquez sur l'icône .



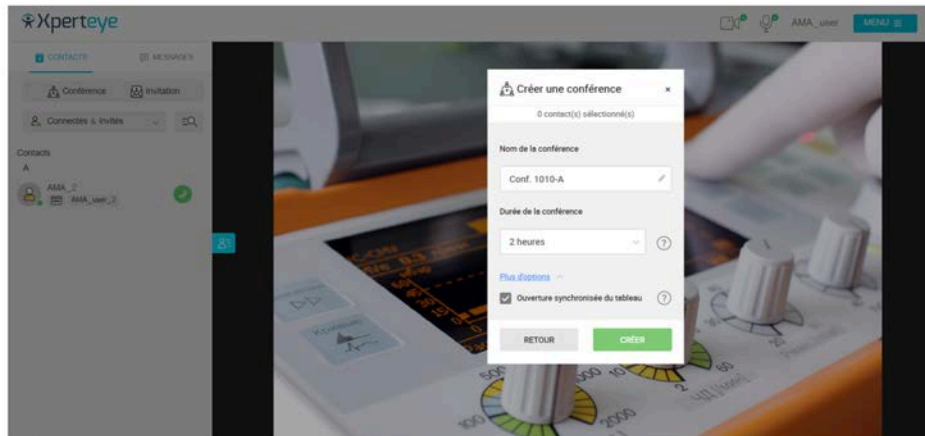
2. Sélectionnez le(s) contact(s) à ajouter.
3. Cliquez sur **SUIVANT**.



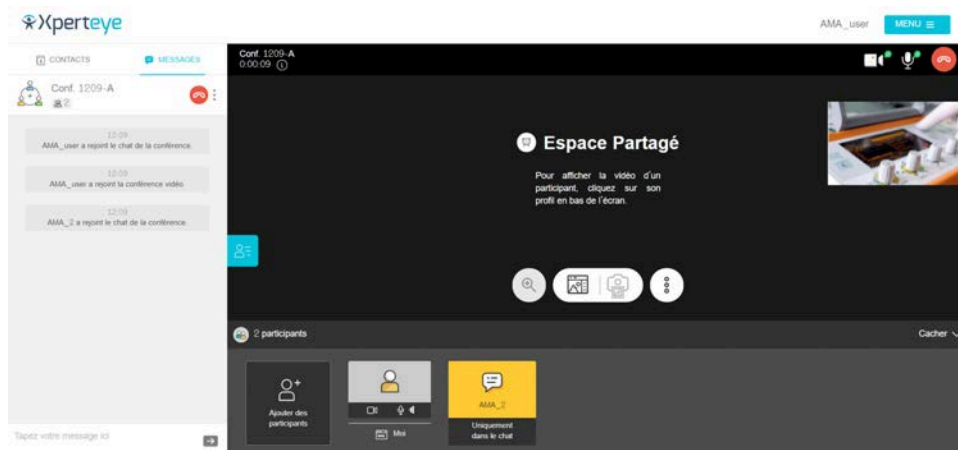
4. Définissez un nom pour la conférence.
5. Définissez la durée.
6. Si vous souhaitez désactiver la synchronisation du Tableau, cliquez sur Plus d'options, puis décochez la case **Ouverture synchronisée du tableau**.
7. Puis cliquez sur **CRÉER**.

La conférence démarre automatiquement.

Démarrer un appel en conférence

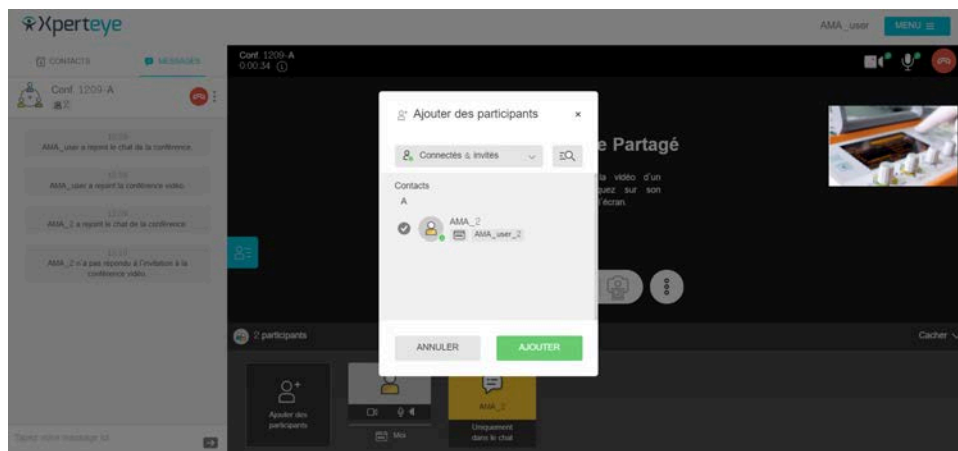


8. Cliquez sur l'icône  .



9. Sélectionnez le(s) contact(s) que vous souhaitez ajouter à la conférence.


10. Cliquez sur **AJOUTER**.



Remarque : Chaque participant peut ajouter des utilisateurs XpertEye à la conférence.

11. À la fin de l'appel, vous pouvez télécharger les médias partagés et les informations de l'appel en activant le

Démarrer un appel en conférence

paramètre dédié. Vous pouvez également cliquer sur l'icône de téléchargement  sur le Tableau.



Appel terminé

Veuillez indiquer dans quel format vous souhaitez télécharger vos tableaux.

- ✓ Images (.jpg)
- ✓ Fichiers éditables (.xpe)

Voulez-vous télécharger ces fichiers ?

- ✓ Rapport de fin d'appel (.txt)
- ✓ Contenu du chat (.txt)
- ✓ Mes notes (.txt)

TÉLÉCHARGER

NE PAS TÉLÉCHARGER

12. Sélectionnez les fichiers à télécharger :

- **Contenu du chat (.txt)**
- **Rapport de fin d'appel (.txt)**

13. Pour activer ce paramètre, cliquez sur **MENU** > **Paramètres** > **Options de fin d'appel** et sélectionnez les fichiers que vous souhaitez télécharger à la fin de l'appel.

Remarque :

- Ceci est seulement possible si le mode Confidentiel est désactivé.
- Les fichiers seront téléchargés au format .zip et disponibles sur votre ordinateur dans votre dossier de **Téléchargements**.
- Vous devez télécharger les médias avant la fin de l'appel, sinon les fichiers seront supprimés.